



*Дети - важнейшее достояние  
нашей страны, а их безопасность -  
наша приоритетная задача!*

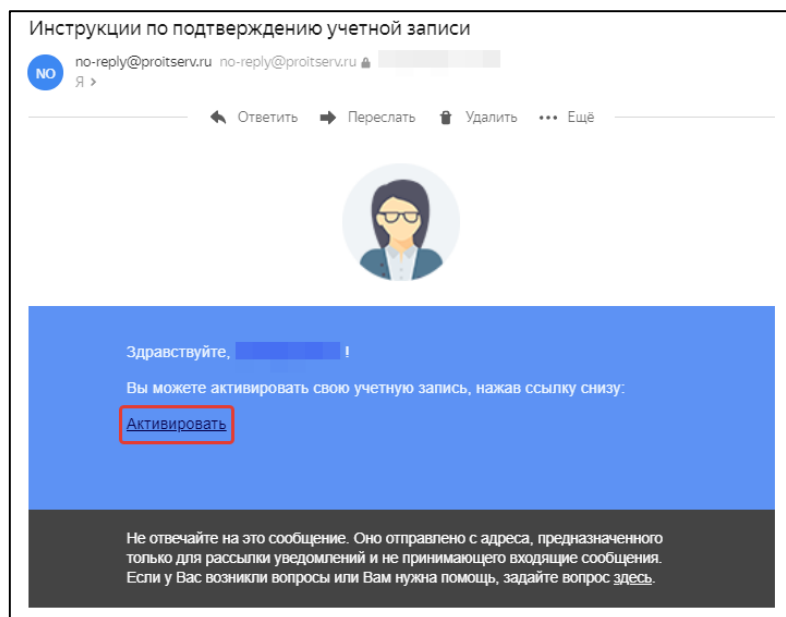
# Инструкция для пользователей регионального уровня

## Оглавление

1. Вход в систему .....	3
2. Раздел «Главная» .....	4
3. Раздел «Рейтинги» .....	6
4. Раздел «Настройки» .....	7
5. Раздел «Классы/группы» .....	10
6. Раздел «Приглашения» .....	12
7. Раздел «Организации» .....	13
8. Раздел «Пользователи» .....	15
9. Раздел «Произвольные опросы» .....	17
10. Раздел «Опрос» .....	19
11. Раздел «Результаты» .....	21
12. Раздел «Итоги» .....	23
13. Раздел «Динамика» .....	25

## 1. Вход в систему

На вашу почту придет письмо от пользователя **no-reply@proitserv.ru** с темой «Инструкции по подтверждению учетной записи». При нажатии на ссылку «*Активировать*» из письма, вы перейдете на страницу, где система попросит вас задать (придумать) пароль. После того, как вы зададите пароль, вы войдете в систему. В дальнейшем для входа нужно будет перейти по адресу **https://№.armbos.ru** (№ - это номер вашего региона) нажать «*Войти как сотрудник*», ввести логин (адрес электронной почты), пароль и, нажать "*Войти*". Если вы забыли пароль, можно воспользоваться функцией восстановления пароля (нажмите «*Забыли пароль?*»).



<div><div><div>Войти как сотрудник</div></div><div>Вход для тестируемых</div><div><div>Код</div></div><div><div>Пароль</div></div><div>Войти</div></div>	<div><div>Пройти тест</div><div>Вход для сотрудников</div><div><div>Адрес электронной почты</div></div><div><div>Пароль</div></div><div><input type="checkbox"/> Запомнить меня</div><div>Войти</div><div><a href="#">Забыли пароль?</a> Не получили подтверждение?</div></div>
--	---

\*Если до ввода данных (в пустой форме) вы видите слово «Код» - вы на странице входа для тестируемых. Перейдите на страницу входа для сотрудников.

## 2. Раздел «Главная»

В данном разделе необходимо добавить тестирования (из имеющихся в системе), которые планируется провести в регионе. Для этого нажмите «Добавить опрос» и на открывшейся странице в первой строке из раскрывающегося списка выбираем нужный. Далее задаём сроки проведения тестирования, отмечаем допустимые к тестированию Параллели/Курсы и минимальный/максимальный возраст тестируемых. Нажимаем сохранить (в списке появиться выбранное тестирование).

Каждый опрос добавляется отдельно и только 1 раз. Скорректировать сроки, возраст и доступность тестирования можно путём нажатия на кнопку с изображением карандаша на против названия тестирования.

Удаление опроса из списка доступно до тех пор, пока нет результатов по нему.

### Новый опрос

Опрос \*

Социально-педагогический опрос родителей

Первый день тестирования \*

25

июля

2023

Последний день тестирования \*

25

сентября

2023

Допустимые параллели ОО

1 2 3 4 5 6 7 8 9 10 11 12

Допустимые курсы СПО

1 2 3 4 5

Допустимые курсы ВО

1 2 3 4 5 6

Минимальный возраст \*

12

Максимальный возраст \*

99

Сохранить

Отмена

В дальнейшем в разделе можно будет посмотреть сводные показатели по проведению тестирований в вашем регионе.

Здесь содержится общая статистика пройденных тестирований в текущей и подчинённых организациях.

## Опросы

Добавить опрос
Завершить тестирования

**ЕМ СПТ**  
12.05.2023 - 30.07.2023  
Параллели/Курсы: 7-12(ОО), 1-5(СПО), 1-6(ВО)  
Возраст: 12 – 99  
**Прошло опрос: 25**

**Опросник уровня агрессивности Басса-Перри ВРАQ-24**  
09.06.2023 - 15.08.2023  
Параллели/Курсы: 7-12(ОО), 1-5(СПО), 1-6(ВО)  
Возраст: 6 – 99  
**Прошло опрос: 3**

**Опросник суицидального риска модификация Т.Н. Разуваевой**  
26.05.2023 - 26.07.2023  
Параллели/Курсы: 7-12(ОО), 1-5(СПО), 1-6(ВО)  
Возраст: 6 – 99  
**Прошло опрос: 4**

**Опросник детской депрессивности, М. Ковач**  
26.05.2023 - 26.07.2023  
Параллели/Курсы: 7-12(ОО), 1-5(СПО), 1-6(ВО)  
Возраст: 6 – 99  
**Прошло опрос: 4**

**Социально-педагогический опрос обучающихся**  
22.06.2023 - 22.08.2023  
Параллели/Курсы: 7-12(ОО), 1-5(СПО), 1-6(ВО)  
Возраст: 6 – 99  
**Прошло опрос: 4**

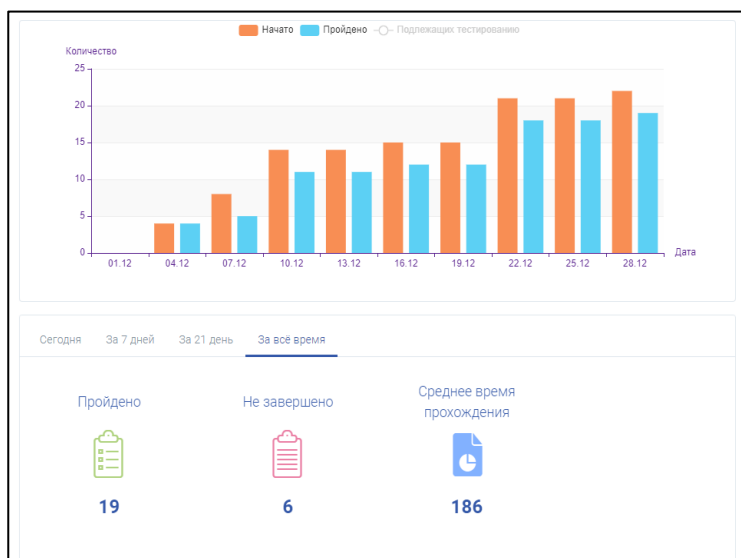
**Социально-педагогический опрос пед.коллектива**  
18.07.2023 - 18.09.2023  
Параллели/Курсы: 7-12(ОО), 1-5(СПО), 1-6(ВО)  
Возраст: 6 – 99  
**Прошло опрос: 1**

**Социально-педагогический опрос родителей**  
25.07.2023 - 25.09.2023  
Параллели/Курсы: 7-12(ОО), 1-5(СПО), 1-6(ВО)  
Возраст: 12 – 99  
**Прошло опрос: 0**

**Антивитальность и жизнестойкость**  
10.07.2023 - 10.09.2023  
Параллели/Курсы: 7-12(ОО), 1-5(СПО), 1-6(ВО)  
Возраст: 6 – 99  
**Прошло опрос: 8**

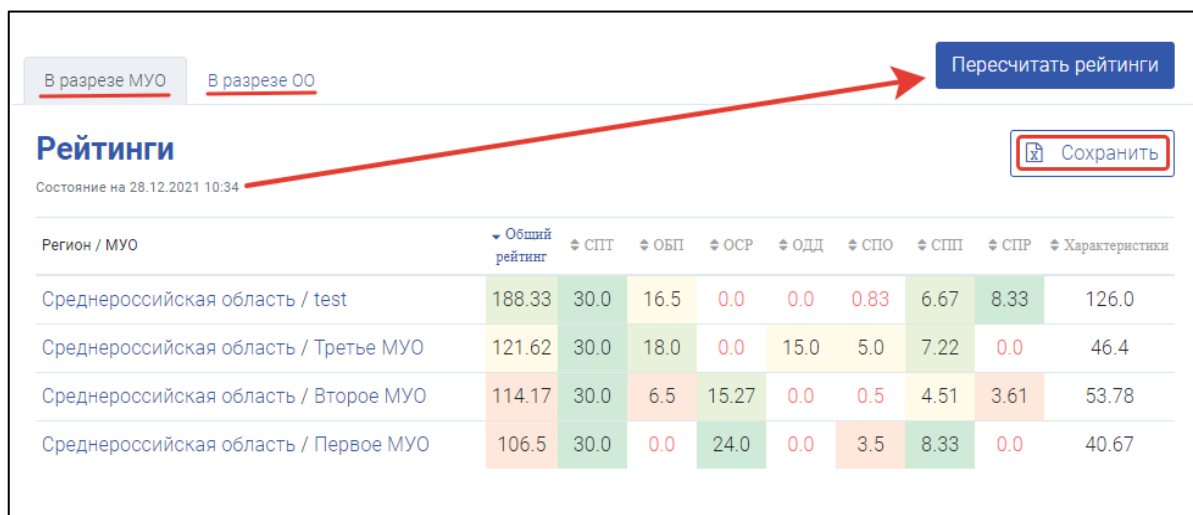
Нажав на отдельный вид опроса – перейдёте на страницу с более детальной информацией по нему.

На графике количество/дата можно включать и отключать показ данных, нажимая на ссылки «Начато», «Пройдено», «Подлежащих тестированию».



### 3. Раздел «Рейтинги»

В данном разделе можно ознакомиться с показателями рейтинга, как по муниципалитету, так и в разрезе отдельных образовательных организаций. Для этого просто необходимо переключиться между вкладками («В разрезе МУО», «В разрезе ОО»). Документ можно сохранить на рабочий компьютер (в формате таблицы Excel). Перед сохранением, и для корректного отображения данных рекомендуем обновлять рейтинг путём нажатия кнопки «Пересчитать рейтинги»



В разрезе МУО В разрезе ОО		Пересчитать рейтинги								
Рейтинги		Сохранить								
Состояние на 28.12.2021 10:34										
Регион / МУО	Общий рейтинг	СПТ	ОБП	ОСР	ОДД	СПО	СПП	СПР	Характеристики	
Среднероссийская область / test	188.33	30.0	16.5	0.0	0.0	0.83	6.67	8.33	126.0	
Среднероссийская область / Третье МУО	121.62	30.0	18.0	0.0	15.0	5.0	7.22	0.0	46.4	
Среднероссийская область / Второе МУО	114.17	30.0	6.5	15.27	0.0	0.5	4.51	3.61	53.78	
Среднероссийская область / Первое МУО	106.5	30.0	0.0	24.0	0.0	3.5	8.33	0.0	40.67	

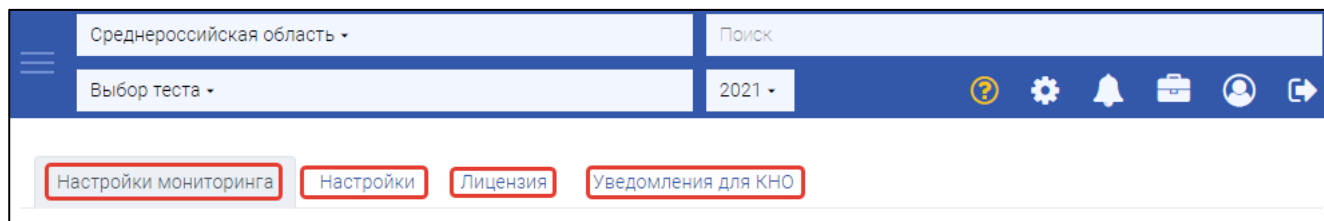
Рейтинги		Сохранить								
Состояние на 28.12.2021 10:34										
МУО / ОО	Общий рейтинг	СПТ	ОБП	ОСР	ОДД	СПО	СПП	СПР	Характеристики	
Второе МУО / МКОУ Ключевая СОШ № 1	224.1	30.0	15.0	24.0	30.0	8.33	4.76	0.0	112.0	
test / МБОУ СОШ №12	188.33	30.0	16.5	0.0	0.0	0.83	6.67	8.33	126.0	
Третье МУО / Колледж №1	105.22	30.0	18.0	0.0	15.0	5.0	7.22	0.0	30.0	
Второе МУО / МКОУ "Российская СОШ"	79.51	30.0	5.4	7.2	0.0	0.0	0.0	0.0	36.91	
Первое МУО / МКОУ Чайковская СОШ	79.0	30.0	0.0	0.0	0.0	2.67	8.33	0.0	38.0	
Третье МУО / Колледж №2	68.0	0.0	0.0	0.0	0.0	0.0	0.0	0.0	68.0	
Второе МУО / МКОУ "Верхказанская СОШ"	61.6	0.0	6.0	21.6	0.0	0.0	0.0	0.0	34.0	

\*Общий рейтинг – это сумма показателей по всем тестированиям и баллов по характеристике организации.

\*\*Характеристики – это баллы, набранные после заполнения соответствующего раздела об организации.

## 4. Раздел «Настройки»

В данном разделе оператор регионального уровня может посмотреть и изменить общие настройки тестирований, настройки мониторинга для подчинённых организаций. Также тут можно посмотреть срок оплаченной лицензии и настроить автоматическую отправку уведомлений в контрольно-надзорные органы (КНО).



Для просмотра «*Настроек мониторинга*» необходимо перейти в соответствующую вкладку. Для изменения данных настроек - нажмите «*Редактировать настройки мониторинга*».

Настройки мониторинга   Настройки   Лицензия   Уведомления для КНО

Ваша организация устанавливает настройки мониторинга для себя и 22 нижестоящих организаций

Редактировать настройки мониторинга

<b>ЕМ СПТ</b> $R_{\max} = 30.0$	$m = R_{\max} / K_{\text{уч}}$ $R = R_{\max} - m * 6.0 * K_{\text{лат}} - m * 30.0 * K_{\text{явн}}$
<b>Опросник уровня агрессивности Басса-Перри ВРАQ-24</b> $R_{\max} = 30.0$	$m = R_{\max} / K_{\text{уч}}$ $R = 0.4 * R_{\text{Общ}} + 0.2 * R_{\text{Агр}} + 0.2 * R_{\text{Гнев}} + 0.2 * R_{\text{Враж}}$ $R_x = R_{\max} - m * 0.5 * K_{\text{ср}} - m * 3.0 * K_{\text{выс}}$
<b>Опросник суицидального риска модификация Т.Н. Разуваевой</b> $R_{\max} = 24.0$	$m = R_{\max} / K_{\text{уч}}$ $R = R_{\max} - m * 0.5 * K_{\text{жел}} - m * 3.0 * K_{\text{крас}}$
<b>Опросник детской депрессивности, М. Ковач</b> $R_{\max} = 30.0$	$m = R_{\max} / K_{\text{уч}}$ $R = R_{\max} - m * 0.2 * K_4 - m * 0.5 * K_3 - m * 3.0 * K_2 - m * 5.0 * K_1$
<b>Социально-педагогический опрос</b> $R_{\max} = 10.0$	$m = R_{\max} / K_{\text{уч}}$ $R = (R_{61} + R_{62} + R_{63}) / 3$ $R_{6x} = R_{\max} - m * 0.5 * K_{\text{ср}} - m * 3.0 * K_{\text{низк}}$
Состав обучающихся, максимум баллов	10.0
Характеристика территории с точки зрения безопасности, максимум баллов	16.0
Социально-психологическая служба образовательной организации, за наличие сотрудников на должности	2.0
Программы, реализуемые социально-психологической службой образовательной организации, за программу	10.0
Программы, реализуемые социально-психологической службой образовательной организации, максимум баллов	50.0
Службы внутри ОО, максимум баллов	6.0
Участие несовершеннолетних в детских объединениях и общественных организациях, за направление	10.0

Для того, чтобы включить/выключить необходимые функции при подготовке и проведении тестирований – перейдите во вкладку «Настройки». Далее нажмите «Редактировать настройки» и отметьте все, нужные вам настройки.

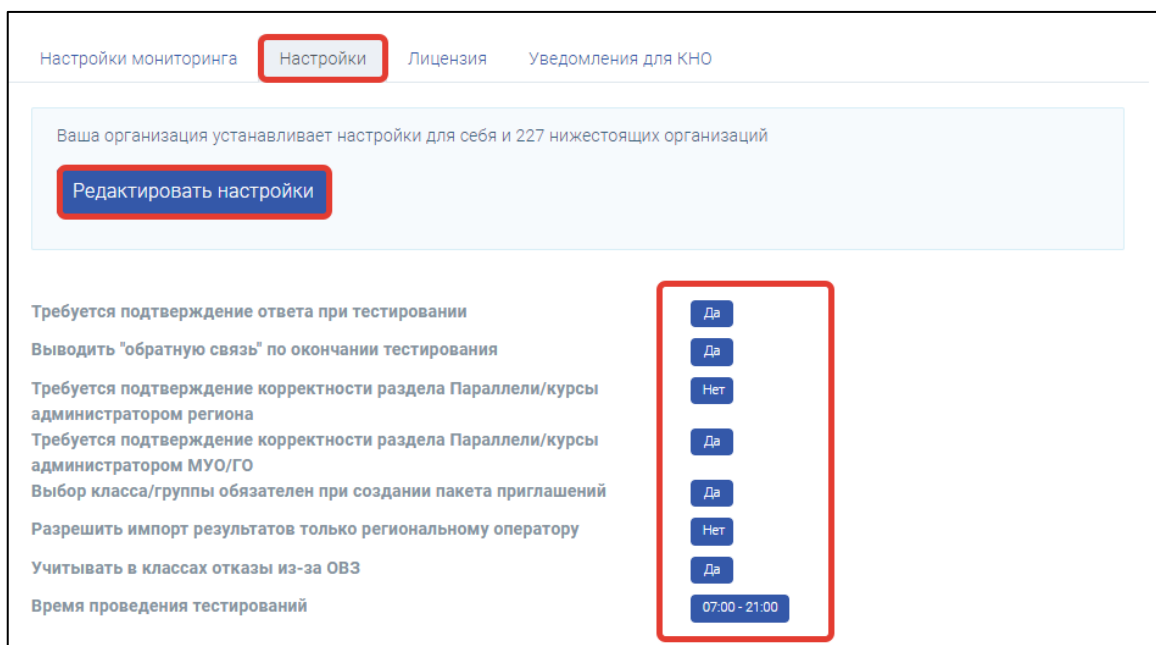
«Требуется подтверждение ответа при тестировании» - при включении этой функции тестируемый подтверждает свой ответ путем нажатия кнопки «Ответить». Помогает избежать случайного нажатия ответа.

«Требуется подтверждение корректности раздела Параллели/курсы администратором региона (МУО/ГО)» - при включении функции, администраторы организаций согласовывают корректность заполнения раздела с администратором вышестоящей организации, путем нажатия кнопки «Отправить на согласование». Только после согласования можно будет сформировать и скачать приглашения. Помогает избежать неверно заполненных наименований классов и объединения всех классов в один (Например: 7А,Б..., вместо правильного 7А, 7Б...).

«Разрешить импорт результатов только региональному оператору» - при включенной функции администраторы организаций и МУО/ГО не смогут скачать файл с результатами из системы.

«Учитывать в классах отказы из-за ОВЗ» - при включении функции, отказы из-за ОВЗ будут отражаться в отчетах отдельной строкой.

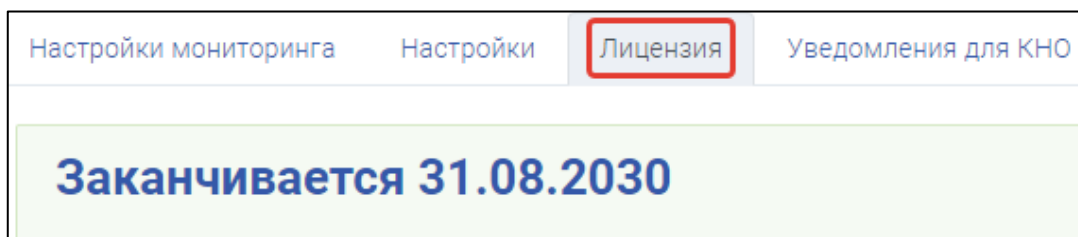
Функция «Время проведения тестирований» – ограничивает прохождение тестирований, в нерабочее (ночное) время.



Настройка	Значение
Требуется подтверждение ответа при тестировании	Да
Выводить "обратную связь" по окончании тестирования	Да
Требуется подтверждение корректности раздела Параллели/курсы администратором региона	Нет
Требуется подтверждение корректности раздела Параллели/курсы администратором МУО/ГО	Да
Выбор класса/группы обязателен при создании пакета приглашений	Да
Разрешить импорт результатов только региональному оператору	Нет
Учитывать в классах отказы из-за ОВЗ	Да
Время проведения тестирований	07:00 - 21:00



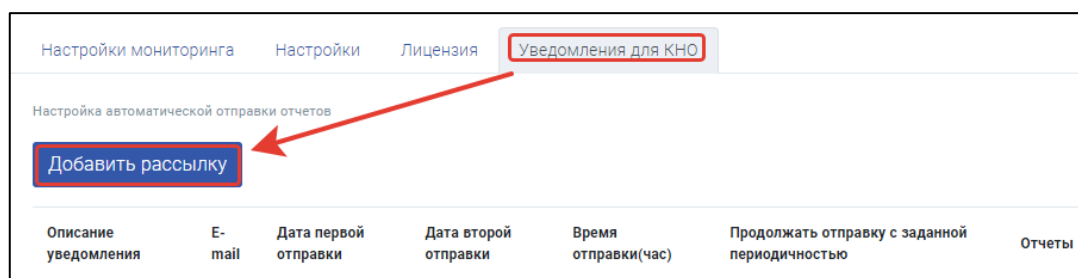
Информация о дате окончания лицензии.



Настройки мониторинга    Настройки    **Лицензия**    Уведомления для КНО

**Заканчивается 31.08.2030**

Для настройки автоматической отправки отчётов в контрольно-надзорные органы – перейдите во вкладку «Уведомления для КНО», далее нажмите «Добавить рассылку».



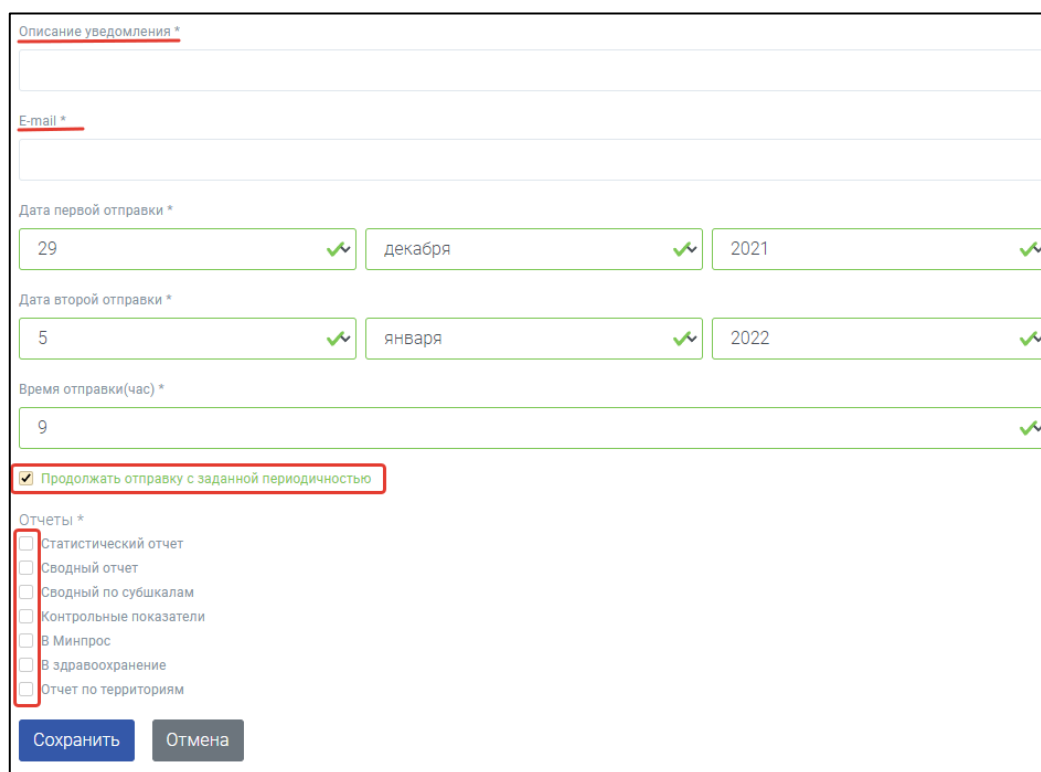
Настройки мониторинга    Настройки    Лицензия    **Уведомления для КНО**

Настройка автоматической отправки отчетов

**Добавить рассылку**

Описание уведомления	E-mail	Дата первой отправки	Дата второй отправки	Время отправки(час)	Продолжать отpravку с заданной периодичностью	Отчеты
----------------------	--------	----------------------	----------------------	---------------------	---	--------

И в открывшемся окне заполните все запрашиваемые данные. Нажмите «Сохранить».



Описание уведомления \*

E-mail \*

Дата первой отправки \*

29    ✓    декабря    ✓    2021    ✓

Дата второй отправки \*

5    ✓    января    ✓    2022    ✓

Время отправки(час) \*

9    ✓

☒ Продолжать отpravку с заданной периодичностью

Отчеты \*

☒ Статистический отчет

☐ Сводный отчет

☐ Сводный по сущкалам

☐ Контрольные показатели

☐ В Минпрос

☐ В здравоохранение

☐ Отчет по территориям

**Сохранить**    Отмена

## 5. Раздел «Классы/группы»

Специалисты регионального уровня в данном разделе могут просматривать статус заполнения раздела образовательными организациями и согласовывать списки классов/групп (Если данная функция отмечена в разделе «Настройки»).

На согласовании | Все

Поиск по организации

Третье МУО / Колледж №1	В работе
Записей: 1 Подлежащих: 55 Прошедших:	
Третье МУО / Колледж №2	Согласовано
Записей: 2 Подлежащих: 84 Прошедших:	
test / МБОУ СОШ №12	Согласовано
Записей: 2 Подлежащих: 27 Прошедших:	
Первое МУО / МКОУ Вагинская НШДС	Согласовано
Записей: 1 Подлежащих: 99 Прошедших:	
Первое МУО / МКОУ Вагинская СОШ	Согласовано
Записей: 1 Подлежащих: 5 Прошедших:	
Второе МУО / МКОУ "Верхказанская СОШ"	В работе
Записей: 3 Подлежащих: 35 Прошедших:	

Есть возможность просматривать организации с определенным статусом («В работе», «На согласовании», «Согласовано», «На доработке», «Запрос на корректировку» либо «Не заполнен»). Для этого нужно нажать на кнопку «Все» и из выпадающего списка выбрать нужный статус.

Также, чтобы посмотреть все отправленные на согласование запросы, можно переключиться на вкладку «На согласовании».

Есть возможность написания замечаний для организации (что им нужно исправить) перед тем, как согласуете заполнение раздела,

Все

В работе

На согласовании

Согласовано

На доработке

Запрос на корректировку

Не заполнен

На согласовании | Все

Поиск по организации

Второе МУО / Раздольненская ООШ

Записей: 2 Подлежащих: 33 Прошедших:

Классы/Группы	Наименование	Количество обучающихся	Из них сирот	Отказов	Не участвовало по иным причинам	Прошедших тестирование	Согласий
7	7А	10	1	1	1	0	10
8	8А	23	2	1	0	0	22

28.12.2021 12:48

В работе → На согласовании

Поле для комментария

Здесь можете написать комментарий к запросу

Кнопки согласования

Одобрено

Вернуть на корректировку

отправить на доработку. Они получают ваш ответ, исправят все недочёты и снова отправят на согласование. Как только замечаний к заполнению не будет, нужно нажать «Согласовать» - тогда организация сможет приступить к созданию приглашений. И дальнейшему проведению тестирований.

Если же в настройках функция «Требуется подтверждение корректности раздела Параллели/курсы администратором региона (МУО/ГО)» отключена, то региональный оператор может посмотреть лишь заполнен раздел или нет.

Среднероссийская область

Поиск

Выбор теста ▾

2023 ▾

?

⚙️

🔔<sup>28</sup>

📁

👤

➡️

Все

Поиск по организации

🔍

Все ▾

Третье МУО / Колледж №1

Раздел Классы/Группы не заполнен

Третье МУО / Колледж №2

Раздел Классы/Группы не заполнен

Второе МУО / МБОУ «РСОШ № 1»

Записей: 3 Подлежащих: 75 Прошедших:

⬆️

Классы/ Группы	Наименование	Количество обучающихся	Из них сирот	Не участвовали		Прошедших		Согласий
				отказ	по иным причинам	СПТ	все опросы	
7	7А	25	2	0	0	✗ 10	✗ 0	25
8	8А	25	0	0	0	✗ 1	✗ 0	25
9	9А	25	2	0	0	✗ 0	✗ 0	25

test / МБОУ СОШ №12

Записей: 4 Подлежащих: 61 Прошедших:

⬇️

## 6. Раздел «Приглашения»

580080-00000023	8A		✓	✓	✗
580080-00000024	7A		✓		✓
580080-00000075	9A				
580080-00000076	9A				

580080-00000083	9A		✓	✓	✓	✓	✓
580080-00000084	9A		✓	✓	✓	✓	✓
580080-00000085	9A		✓	✓	✓	✓	✓
580080-00000086	9A		✓	✓	✓	✓	✓
580080-00000001	7A						

отметка сирот

отметка исключения из тестирования

### 580080-00000002 A-110

муниципальное казенное общеобразовательное учреждение "Верхказанская средняя общеобразовательная школа"

Пол: Мужской Возраст: 15 Класс: 7A

Коррекция анкеты

Полностью удалить

ЕМ СРТ

Опросник Басса-Перри

Опросник Т.Н. Разуваевой

Опросник М. Ковач

Социально-педагогический опрос обучающихся

Прохождение не начато

### Проверка на достоверность:

не пройдена

Показатель	Социальная желательность ответов	Время тестирования	Контроль соответствия	Нежелание сотрудничать	
Норма	< 19.0	> 420.0	< 5.0	< 20.0	< 70% одинаковых ответов
Результат респондента	20.0	0.0	0.0	96	> 70% ответов "ДА"
	✗	✗	✓	✗	✗

ВНИМАНИЕ! Проверка на достоверность не пройдена, данные по субшкалам указаны справочно.

### Определение вероятности вовлечения по методике «Квазишкалирование»

	ФР	ФЗ	Повышенная вероятность вовлечения (да - красный, нет - зелёный)
Норма	< 42.21	> 45.08	
Результат респондента	100.0 %	100.0 %	нет

### Анкета тестируемого: 580080-00000002

Пол

Мужской

✓

Возраст

15

✓

Параллель - Класс

7 - 7A

✓

Сохранить

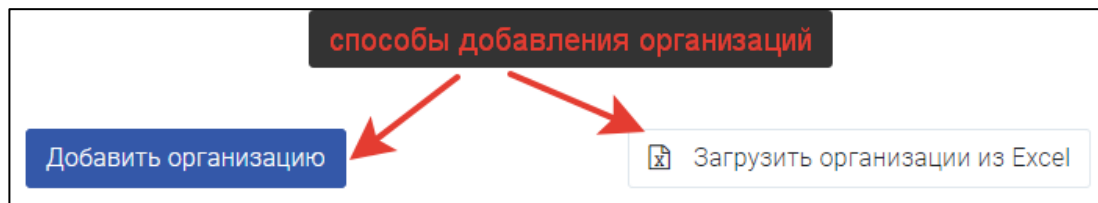
Удалить запись

В данном разделе можно посмотреть состояние тестирования (пройден, начат, заполнена анкета и т.д.) – наведите на значок напротив логина тестируемого. Нажав на отдельную анкету (колонок «Логин») доступен просмотр результатов в более развернутом виде (с анализом и различными графиками). Тут же можно произвести коррекцию или удаление анкет. На уровне Региона возможна корректировка пола, возраста и класса. Для этого необходимо нажать на ссылку в колонке «Логин», далее нажать либо

«Коррекция анкеты», либо «Полностью удалить». При нажатии «Полностью удалить» будут удалены все данные теста, включая логин и пароль. Отменить операцию будет невозможно!

## 7. Раздел «Организации»

На первоначальном этапе в этот раздел добавляем все организации региона, участвующие в тестировании. Возможно добавление двумя способами:



1. Нажать на кнопку «Добавить организацию»\*. В открывшемся окне нужно заполнить все предложенные поля, нажать кнопку «Сохранить». В результате новая организация добавлена в перечень организаций. Данный способ не является удобным, если нужно загрузить большое число организаций;

**Новая организация**

Код \*

9904

Наименование организации \*

Средняя школа №3

Краткое наименование организации \*

СШ №3

Тип \*

Общеобразовательная организация

Адрес

660000, Красноярский край, г. Красноярск, ул. Красноярская 35

Адрес электронной почты(если поле заполнено, то администратору будет выслано приглашение)

pochta@mail.ru

Сохранить Отмена

\* Находясь на уровне Региона возможно добавить только МУО или ГО. Находясь на уровне ГО можно добавить только МУО. Для того, чтобы добавить организацию с типом ОО, ВО, СПО необходимо перейти на уровень ниже (МУО).





2. Загрузка структуры организаций в формате Excel\*. Для этого скачать шаблон, нажав «Скачать шаблон». Данный способ загрузки удобен, если количество организаций большое. После заполнения нажать «Загрузить организации из Excel».

	A	B	C	D	E	F
1						
2	Код организации:	латиница и цифры				
3	Тип организации:	ГО	Городской округ			
4		МУО	Муниципальное управление образования			
5		ОО	Общеобразовательная организация			
6		СПО	Профессиональная образовательная организация			
7		ВО	Профессиональная образовательная организация высшего образования			
8						
9						
10	Код организации	Код вышестоящей организации	Тип организации	Полное наименование организации	Краткое наименование организации	Email администратора организации
11	9901	99	МУО			
12	990101	9901	ОО			
13						
14						

ОБРАТИТЕ ВНИМАНИЕ!  
КАК ПРАВИЛЬНО ЗАПОЛНЯТЬ КОДЫ

\*Важные моменты и советы при заполнении шаблона:

- Коды для организаций лучше не делать слишком сложными – далее при формировании приглашений получится сложный логин для входа в систему для участников тестирования (по возможности используйте только цифры);
- Код организации - код подчинённой организации;
- Код вышестоящей организации - код текущей организации, в которой заполняется структура (например, МУО прописывает свой код в данной колонке);
- Email администратора организации - e-mail, на который администратору придёт приглашение для входа в систему;
- Для ОО вышестоящая организация - МУО, для МУО — Регион.

Наименование	Код	Тип	Пользователи		Территориальная принадлежность	На контроле	Продление
Среднероссийская область Министерство образования Среднероссийской области /	CENTER	ПУ	18	Изменить			
test test /	TEST	МУО	0	Изменить			
МБОУ СОШ №12 Муниципальное бюджетное образовательное учреждение средняя общеобразовательная школа №12 /	12	ОО	4	Изменить			
Второе МУО Управление образования администрации Второго муниципального района /	58RONO	МУО	1	Изменить			
МКОУ "Верхказанская СОШ" муниципальное казенное общеобразовательное учреждение "Верхказанская средняя общеобразовательная школа" /	580080	ОО	4	Изменить			

В данном разделе также вы сможете увидеть информацию о своей организации и организаций, за тестирование в которых вы отвечаете.

При наведении на знак «*Территориальной принадлежности*» появится информация о том, к какой территории прикреплена организация.

«*На контроле*» - отметка для организаций, над которыми осуществляется усиленный контроль (корректность и своевременность заполнения разделов, проведение тестирования).

«*Продление*» - данные о продлении сроков тестирования отдельных организаций (в случае, если сроки тестирований (общие) уже закончились).

## 8. Раздел «Пользователи»

В данном разделе вы можете добавлять и удалять пользователей в вашу организацию и в организации, находящиеся у вас в подчинении. В разделе администратору доступна информация о пользователях системы, в том числе организация и дата последнего входа. При загрузке списка организаций по шаблону (см. Раздел 7) с заполненными адресами электронной почты — пользователи добавляются в систему автоматически и сразу получают письмо с приглашением к активации на указанный адрес.

Пригласить пользователя						
Показаны пользователи на ролях - 39						
Имя	Роль	Адрес электронной почты	Организация	Дата отправки подтверждения	Дата подтверждения	Дата последнего входа
Федотов Андрей Николаевич	Администратор		Второе МУО	17.09.2019 07:42	17.09.2019 07:42	04.10.2019 09:37
Корытная Ольга Васильевна	Администратор		Первое МУО	23.09.2019 10:44	23.09.2019 10:44	03.10.2019 12:01
Кравчук Марина Александровна	Администратор		МКОУ "Ключевая СОШ №2"	27.09.2019 16:08	27.09.2019 16:08	27.09.2019 16:08
Бурмистрова Ольга Сергеевна	Администратор		МКОУ "Ключевая СОШ № 3"	27.09.2019 16:22	27.09.2019 16:22	27.09.2019 16:22

Функция «Пригласить пользователя» даёт возможность пригласить нового пользователя в систему АРМБОС. Для этого нужно выбрать организацию и прописать адрес электронной почты, куда отправить приглашение\*.

### Приглашение пользователя

Роль \*

Администратор

Необходимо выбрать роль пользователя

В организацию

Министерство образования Среднероссийской области

Адрес электронной почты

03@example.co

Отправить приглашениеОтмена

Пользователя возможно пригласить с разными ролями. От выбранной роли зависит функционал системы:

- *Администратор* – полный функционал;
- *Администратор (только чтение)* – полный просмотр, без возможности внесения

изменений;

- *Директор (роль на уровне ОУ)* – возможность просмотра и сохранения отчетов (итогов);
- *Заместитель директора (роль на уровне ОУ)* – возможность просмотра и сохранения отчетов, заполнения раздела «Характеристики» в ОУ;
- *Педагог психолог (роль на уровне ОУ)* – возможность просмотра и сохранения отчетов, заполнение раздела «Характеристики», просмотр анкет респондентов и результатов.

Для того, чтобы удалить пользователя, нужно нажать красную кнопку с крестиком справа от пользователя.

\*Чтобы случайно не ошибиться и не пригласить пользователя в другую организацию, лучше переключиться на эту организацию и на её уровне уже пригласить пользователя.




## 9. Раздел «Произвольные опросы»




В данном разделе Администратор региона может создать собственный опрос. Для этого необходимо перейти в раздел и нажать «Добавить опрос». В открывшемся окне заполнить строки, нажать «Сохранить»\*.




**Новое тестирование**

Наименование полное  
Тестовый опрос

Наименование краткое \*  
ТО

Уровень проведения \*  
Образовательная организация выбрать из списка 

Период проведения, с \*  
2  февраля  2022 

Период проведения, по \*  
2  мая  2022 

Возрастные ограничения, с \*  
12

Возрастные ограничения, по \*  
18

Инструкция  
Текст будет появляться перед началом тестирования

☐ Задавать вопросы в произвольном порядке

**Сохранить** **Отмена**

\*Если выбрать Уровень проведения – Регион или Муниципалитет, то Образовательные организации не увидят его в списке опросов.

**Тестовый опрос** Черновик

**Опубликовать**

Файл Файл не выбран

**Выберите файл** Загрузить вопросы из Excel

Вопросы ещё не загружены когда вопросы загружены

**1 шаг**  
**заполнить шаблон** Скачать шаблон

На следующей странице вам нужно добавить вопросы в ваш опросник при помощи шаблона. Для этого его сначала скачиваем, заполняем и загружаем в систему.

**Тестовый опрос**

статус опроса → Опубликовано

Убрать с публикации Завершить

Номер	Вопрос	Ответы
1	Пример вопроса, как ответите?	Да Нет Возможно
2	Пример другого вопроса, как ответите?	Нет Да Точно да Точно нет

После нажатия на кнопку «Опубликовать» - опрос станет доступен в личных кабинетах пользователей того уровня, который вы указали и появиться в общем списке на уровне региона. Для редактирования опроса его нужно сначала убрать с публикации нажатием

соответствующей кнопки.

Кнопка «Завершить» - завершает проведение опроса.

Для того, чтобы вернуться к списку произвольных опросов в меню нажмите «Главная».

**Создание пакета приглашений**

Тестирование

Safari ✓

Группа \*

RUS24

Количество \*

12

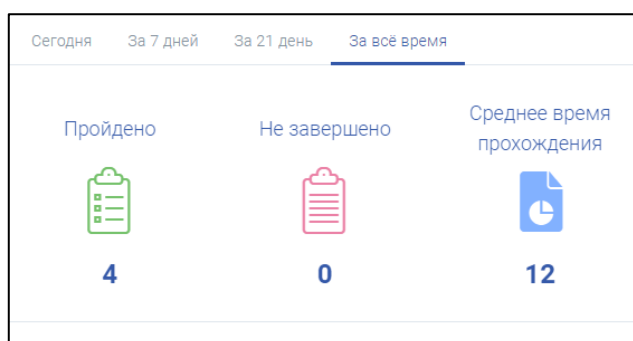
Комментарий

Сохранить Отмена

Переключившись на нужный вам опрос, можно переходить к созданию приглашений для его прохождения участниками. Перейдите в раздел «Приглашения» и нажмите «Создать приглашения». В открывшемся окне заполните все обязательные поля, поле «Комментарий» не обязательно для заполнения – его можно оставить пустым. Нажмите «Сохранить».

Далее, скачайте файл с приглашениями на свой рабочий компьютер. Файл содержит в себе логины и пароли для прохождения тестирования/опроса, а также, ссылку на сайт для входа.

После прохождения опроса вы статистические результаты, количество пройденных, количество незавершенных и среднее время прохождения. Все результаты доступны для скачивания в формате Excel.



Фильтр

Показаны результаты - 4

Организация	Респондент	Пол	Возраст	Группа	Длительность
Среднероссийская область	6	Ж	2	1	00:36
Среднероссийская область	5	Ж	1	1	00:03
Среднероссийская область	4	Ж	1	1	00:05
Среднероссийская область	3	Ж	1	1	00:05

Сохранить в Excel

## 10. Раздел «Опрос»

Этот раздел появляется при переходе в один из опросов. Нажав на название раздела, мы можем видеть текущие данные по прохождению (Пройдено, Не завершено и Среднее время прохождения тестирования), а также аналитику по показателям тестирования (в регионе, в отдельном муниципалитете или организации).



При нажатии на показатель, попадаем на страницу, где можем более детально изучить данные.

Незавершенные									
Фильтр									
Показаны незавершённые тестирования - 3									
Организация	Логин	Форма тестирования	Время начала	Пол	Возраст	Класс/ группа	Сирота	Отвечено вопросов	Отложено вопросов
МБОУ «РСОШ № 1» 580050	580050-00000013	A-130	22.05.2023 15:03	Ж	13	7A	Нет	15	3
МБОУ «РСОШ № 1» 580050	580050-00000033	A-130	21.06.2023 14:12	М	15	8A	Нет	18	1
МКОУ Ключевая СОШ № 1 580010	580010-00000102	A-130	03.07.2023 10:09	Ж	14	7	Нет	5	0
Сохранить в Excel									

## 11. Раздел «Результаты»

Раздел виден при переходе в одно из тестирований и пропадает из меню при нажатии на раздел «Главная».

В данном разделе мы можем посмотреть результаты пройденных тестирований, отфильтровать по показателям:

- форма тестирования **ЕМ СПТ**;
- пол;
- сирота (да, нет);
- организация (выбрать из выпадающего списка);
- вероятность проявления рискового (в том числе аддиктивного) поведения (выбрать из выпадающего списка) **ЕМ СПТ**;
- зона риска по субшкалам (выбрать из выпадающего списка) **ЕМ СПТ**;
- КВЕРИПО (выбрать из выпадающего списка) **ЕМ СПТ**;
- ИРП (выбрать из выпадающего списка) **ЕМ СПТ**;
- ФР(к) скорректирован – (да, нет) **ЕМ СПТ**.

Результаты можно скачать в формате Excel, нажав соответствующую кнопку.

Результаты

Аналитика по субшкалам

Сохранить в Excel

Фильтр

Показаны результаты - 23

Организация	Респондент	Пол	Возраст	Класс/ группа	ФЗ	ФР	ФР(к)	КВЕРИ ПО	ИРП	ЛЖ	Группа риска
МБОУ СОШ №12	000012-00000061	Ж	15	9а	406.0	385.0	200.2	0.49	33.0	78.0	1
МБОУ СОШ №12	000012-00000062	Ж	13	9а	386.0	378.0	196.56	0.51	34.0	69.0	1
МБОУ СОШ №12	000012-00000114	Ж	13	7	339.0	347.0	347.0	1.02	51.0	63.0	4
СОШ №1	052100-00000081	Ж	16	11А	528.0	429.0	214.5	0.41	29.0	58.0	1
СОШ №1	052100-	Ж	17	11А	526.0	481.0	240.5	0.46	31.0	76.0	1

Кроме этого, в разделе доступна «Аналитика по субшкалам» (**ЕМ СПТ**), для того чтобы её посмотреть/скачать нужно перейти в соответствующую вкладку. Здесь можно построить «Анализ результатов по субшкалам». Для этого нажмите «Построить график по выборке», далее выбрать строку «Анализ результатов по субшкалам».

Результаты

Аналитика по субшкалам

Построить график по выборке

Сохранить в Excel

Фильтр

Показаны результаты - 23

Время начала	Время тестирования	Возраст	Пол	Класс/Группа	ППЗ	ПВГ	ПАУ	СР	ИМ	ТР	ФР	ДЕ	ПР	ПО
27.06.2023 14:28	15:45	17	Мужской	11А	54.0	64.0	71.0	49.0	53.0	62.0	59.0	56.0	69.0	58.0
27.06.2023 16:22	25:23	17	Женский	11А	70.0	55.0	45.0	33.0	75.0	80.0	70.0	53.0	79.0	75.0
29.06.2023 15:24	11:46	17	Женский	11А	76.0	64.0	55.0	53.0	72.0	63.0	78.0	57.0	55.0	72.0
30.06.2023 14:07	19:58	16	Женский	11А	53.0	59.0	61.0	43.0	48.0	62.0	57.0	46.0	67.0	71.0
16.05.2023 10:30	10:30	13	Женский	7А	74.0	79.0	51.0	20.0	57.0	73.0			63.0	45.0

Итоги
Отчеты

### Анализ результатов по субшкалам

Статус

Рассчитывается с 04.07.2023 11:47

Удалить

К списку отчетов

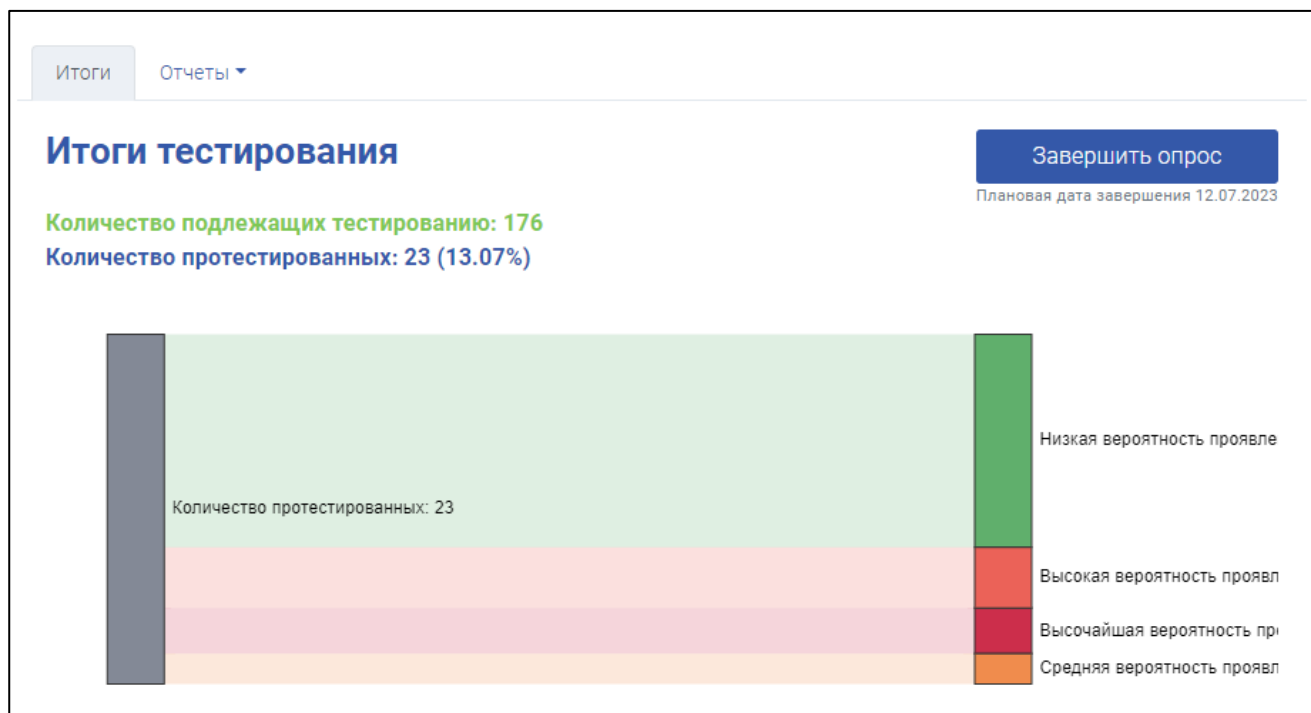
Система перенаправит вас в раздел «Итоги», вкладка «Отчеты» - «Другие отчеты». Там же, после того как система рассчитает и сформирует данный отчет, вы и сможете его скачать.

Экспорт результатов опросника суицидального риска модификация Т.Н. Разуваевой	Готов с 03.02.2023 16:23	Скачать	Пересчитать	Удалить
Экспорт анализа результатов	Готов с 09.12.2022 15:02	Скачать	Пересчитать	Удалить
Экспорт результатов СПТ	Готов с 07.12.2022 09:15	Скачать	Пересчитать	Удалить
Экспорт результатов СПТ	Готов с 30.11.2022 11:22	Скачать	Пересчитать	Удалить
Экспорт анализа результатов	Готов с 26.10.2022 13:55	Скачать	Пересчитать	Удалить

## 12. Раздел «Итоги»

В данном разделе, на главной его странице, можно увидеть количественные показатели по прохождению тестирований, а также сформировать, посмотреть и скачать необходимые отчеты.

**ВНИМАНИЕ!** Автоматическое обновление отсутствует! Не забывайте нажимать кнопку «Обновить» на странице выбранного отчета, иначе, данные могут быть не актуальными.



**Сводный отчет**

Министерство образования Среднероссийской области  
Состояние на 13.06.2023 16:39

По территориям  
Вероятность вовлечения  
Прохождение

кнопка обновления отчетов

Обновить Сохранить

Дата последнего обновления

№	Контролирующая организация	Организация	Тип организации	Количество обучающихся, прошедших СПТ	Коррекций по шкале лжи	КВЕРИПО		
						Меньше нормы	Норма	Больше нормы, но не более 1
1	Среднероссийская область			12	11	0	11	0

### Распределение результатов по группам риска

Высочайшая вероятность проявлений рискового (в том числе аддитивного) поведения	3	13.04 %
Высокая вероятность проявлений рискового (в том числе аддитивного) поведения	4	17.39 %
Средняя вероятность проявлений рискового (в том числе аддитивного) поведения	2	8.70 %
Низкая вероятность проявлений рискового (в том числе аддитивного) поведения	14	60.87 %

### Распределение результатов по КВЕРИПО

Более 1	3	13.04 %
Больше нормы, но не более 1	4	17.39 %
Норма	16	69.57 %
Меньше нормы	0	0.00 %

### Распределение результатов по ИРП

Больше нормы	9	39.13 %
Норма	13	56.52 %
Меньше нормы	1	4.35 %

### Коррекций по шкале лжи

16 69.57 %

Итоги

Отчеты ▾

Итоги

Количес

Количес

Статистический отчет

Сводный отчет

Сводный по субшкалам

Контрольные показатели

Другие отчеты

ванию: 176

3 (13.07%)



### 13. Раздел «Динамика»

Раздел доступен при переходе в опрос «СПТ». В данном разделе доступны данные по годам (если в системе есть данные за прошлые периоды) по Латентному и Явному риску. Имеется возможность посмотреть их как в графическом виде, так и в таблице.



Организация	2019		2020		2021		2022	
	%	кол-во	%	кол-во	%	кол-во	%	кол-во
УО района	6.94	725	7.33	740	8.46	872	8.24	899
УО района	5.28	244	8.28	381	7.08	348	7.51	388
УО района								